

冬のミニオープンキャンパス プログラムの参加方法

横浜市立大学 アドミッションズセンター




参加の前に～準備編～

👉 「冬のミニオープンキャンパス」に参加するには、
Zoomアプリケーションが必要となります。

※ 下記QRコードからアクセスをし、Zoomアプリケーション(ミーティング用クライアント)のダウンロードを行ってください。

QRコード



↑ QRコードをクリックしても、ダウンロードページにアクセスできます。

参加までの流れ

ようこそ：横浜 太郎 様

TOP

基本情報

ログアウト

横浜市立大学 Online Open Campus 2021（テスト）

MY PAGE

click!



受講証



タイムテーブル



プログラム

← 受付完了メール、本学WEBサイト等のURLから
マイページにアクセスし、「受講証」をクリックしてください。

本サイトは、SSL（256bit）による暗号化通信に対応しています。

参加までの流れ

ようこそ：横浜 太郎 様

TOP

基本情報

ログアウト

受講証

タイムテーブル

プログラム

申し込んだプログラムの一覧が表示されますので、
参加したいプログラムの「受講証表示」をクリックしてください。

受講証

2021/06/26(土) 理学部・データサイエンス学部

click!



2021/06/26(土)

1時限目 10:00-10:40

[入試説明会]

総合型選抜説明会

アドミッションズセンター 出光 直樹

大学専門職・学務准教授

受講証表示

詳細を確認

[キャンセルする](#)

2021/06/26(土)

2時限目 11:00-11:40

[模擬授業]

免疫システムを回避する肝臓移植の方法

理学部 小島 伸彦

受講証表示

詳細を確認

[キャンセルする](#)

本サイトは、SSL（256bit）による暗号化通信に対応しています。

参加までの流れ

ようこそ：横浜 太郎 様

TOP

基本情報

ログアウト

受講証

タイムテーブル

プログラム

受講証

下記の入場ボタンをスワイプしてください。

2021/06/26(土)

理学部・データサイエンス学部

1時限目 10:00-10:40

理学部・データサイエンス学部
入試説明会／総合型選抜説明会

申込者番号

000001

戻る


入 場 す る



プログラム開始の7分前ごろになると、「入場する」ボタンが画面の下部に表示されますので、スワイプ(クリックした状態でマウスを右から左に移動)してください。



参加までの流れ

 ようこそ：横浜 太郎 様

TOP

基本情報

ログアウト

受講証

タイムテーブル

プログラム

2021/06/26(土)
理学部・データサイエンス学部

1時限目 10:00-10:40
理学部・データサイエンス学部
入試説明会／総合型選抜説明会

click!



申込者番号 000001

こちらをクリックして参加してください！

↑ クリックすると画面が切り替わりますので、指示に従い、Zoomアプリケーションを起動してください。

参加までの流れ

接続しています...

×

電子メールアドレスと名前を入力してください

○×○×@◆▲

横浜 太郎

☒ 将来のミーティングのためにこの名前を記憶する


Web セミナーに参加

キャンセル

←接続したら、メールアドレスと名前を入力してください。

名前は他の参加者には見えませんので、
参加される方のフルネームをご入力ください。

各機能紹介

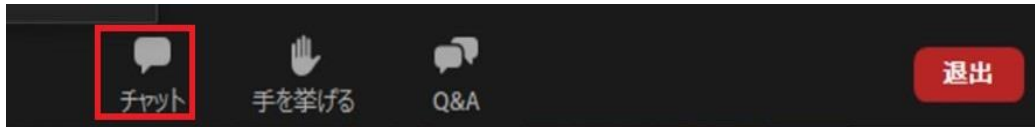


👉 参加をすると「チャット」、「手を挙げる」、「Q & A」の3つ機能を使用することができます。

👉 皆様の顔は映りません。マイクもOFFになっておりますので、チャットやQ & Aの機能をお使いください。

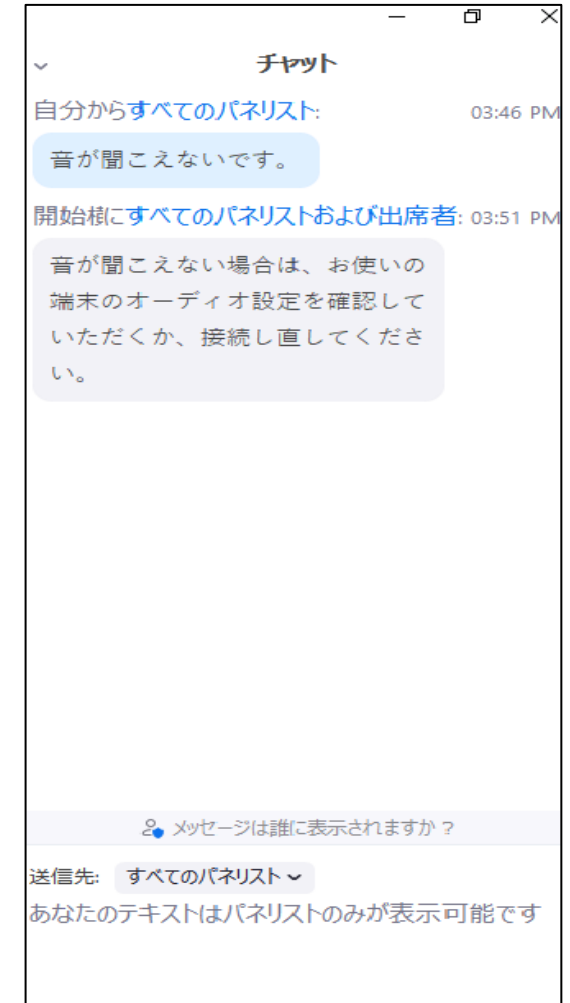
各機能紹介(チャット)

▶チャット



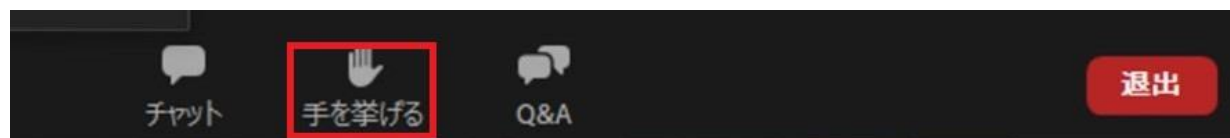
- 主に接続等で不具合が発生した際に使用してください。
例：音が聞こえない、画面が見えない、etc.
※内容に関する質問については、「Q & A」を利用してください。
- チャットはパネリスト(主催者側)にのみ送ることができます。
※他の参加者には見えておりませんので、ご安心ください。

画面イメージ



各機能紹介(手を挙げる)

▶手を挙げる



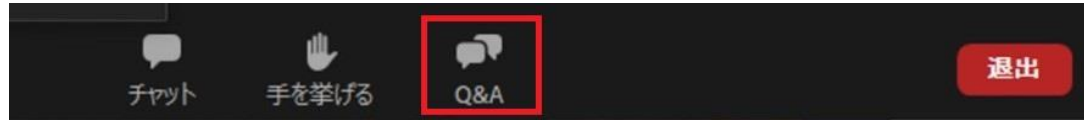
- 主催者側から「手を挙げてください」という指示があった場合に使用してください。
- プログラムの内容について質問がある場合や、接続等で何か不具合がある場合には、それぞれ以下の機能を使用してください。

質問→「Q & A」

接続等の不具合→「チャット」

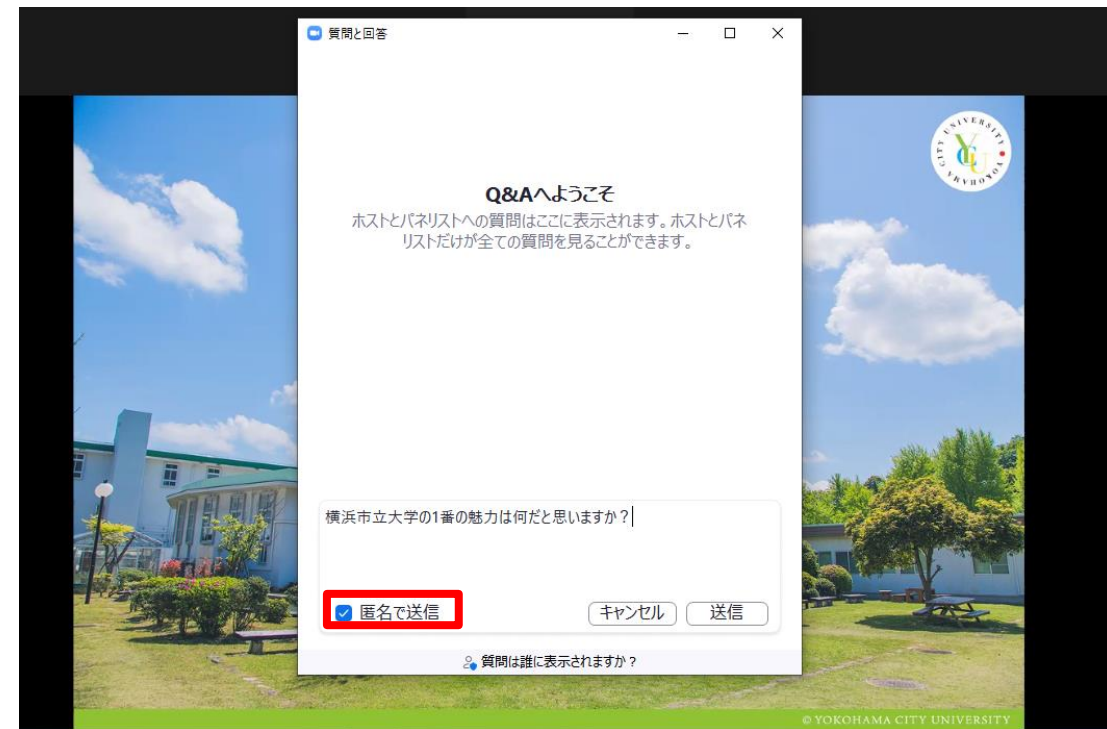
各機能紹介(Q&A)

▶ Q&A



- 質疑応答の時間に、**プログラムの内容について**の質問を希望する場合に使用してください。
※接続に関する不具合等については、「チャット」を使用してください。
- 匿名で質問が可能ですので、「**匿名で送信**」にチェックをしたうえで送信してください。
- 質問に対しては、主に口頭で回答いたします。
※回答に時間を要する場合がございます。ご了承下さい。

画面イメージ



プログラム終了後



●プログラム終了後は、「退出」ボタンをクリックしてください。

※次のプログラムに参加される方は、一旦退出し、再度マイページから参加するプログラムの受講証を表示したうえで、アクセスを行ってください。